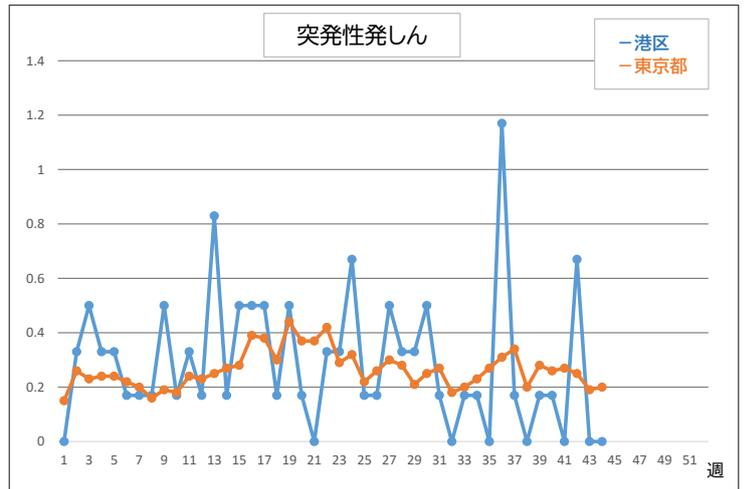
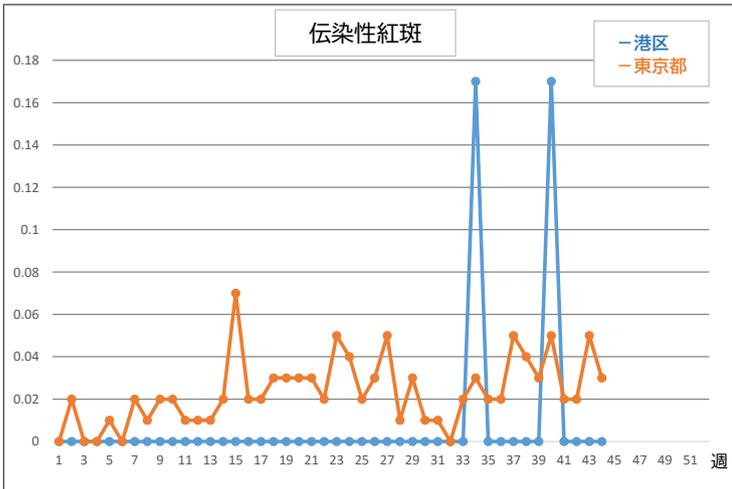
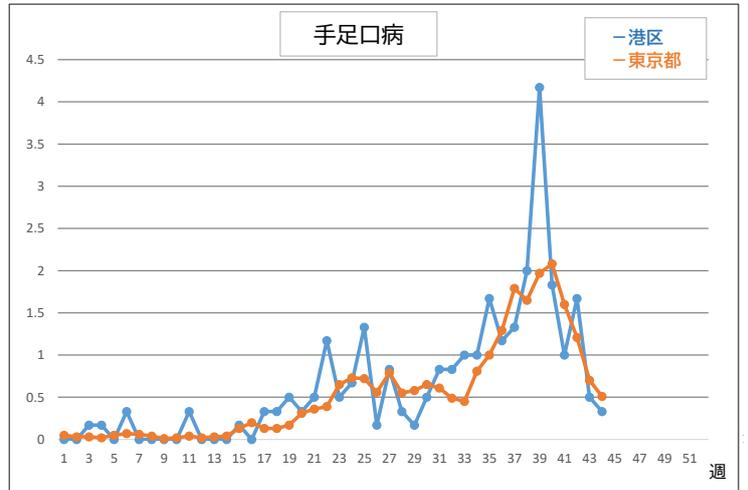
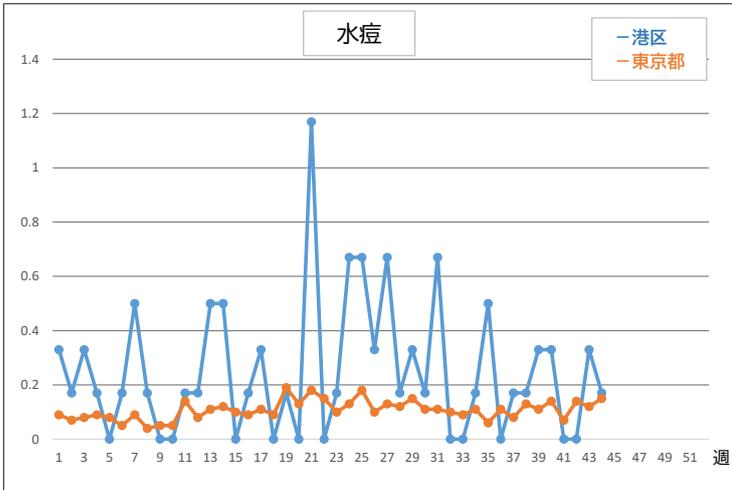
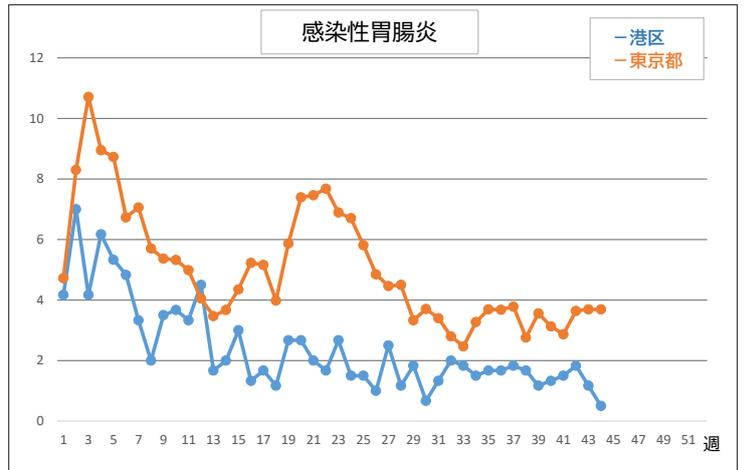
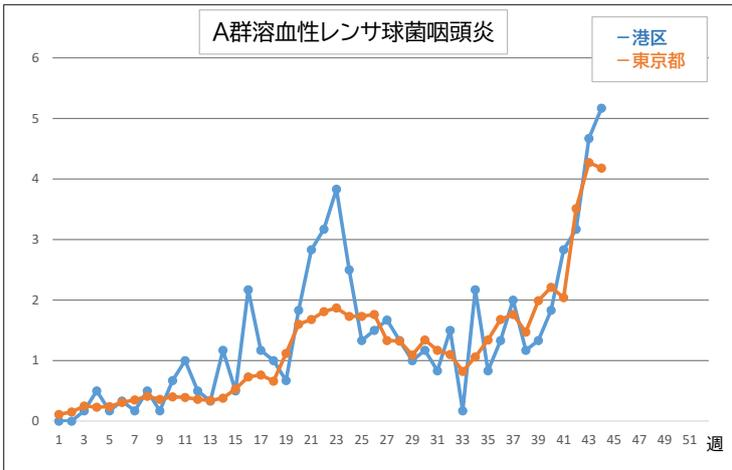
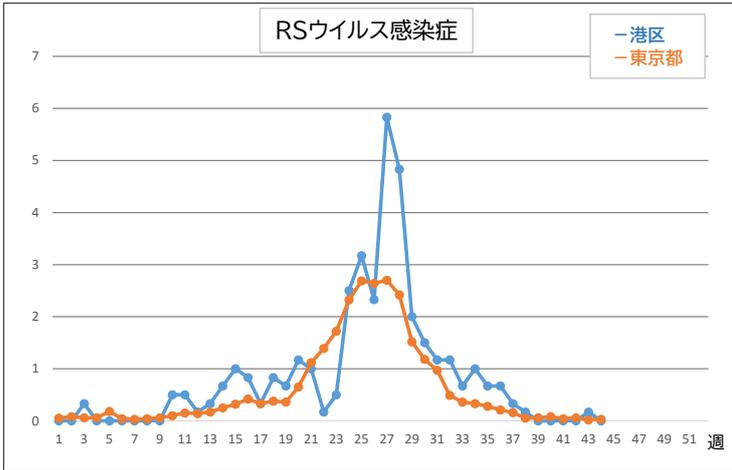
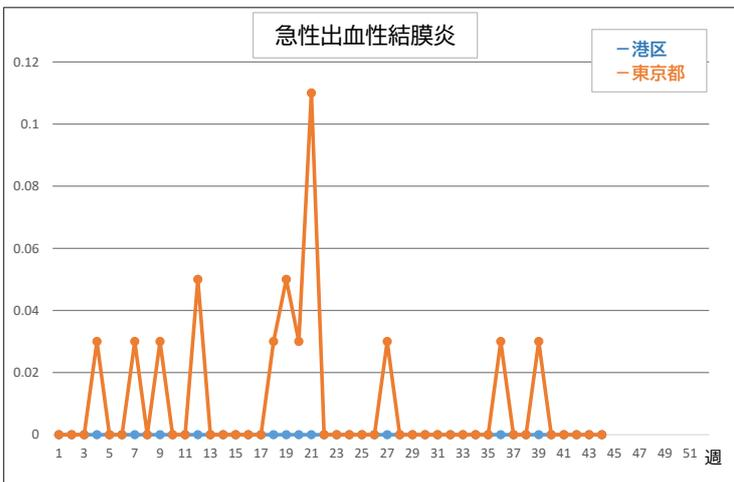
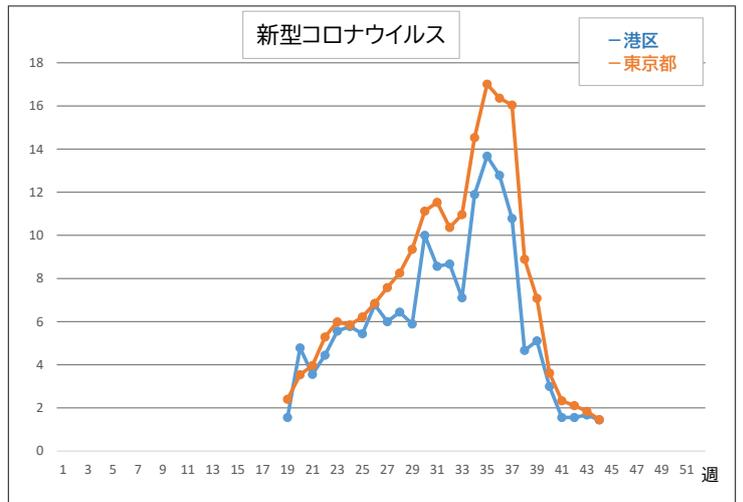
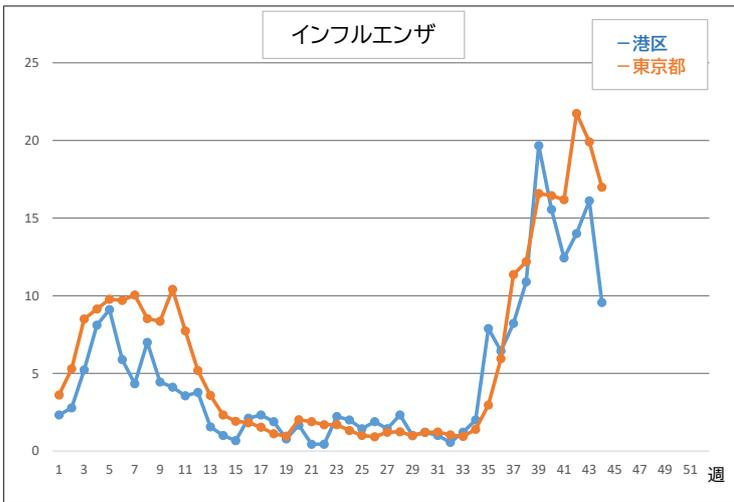
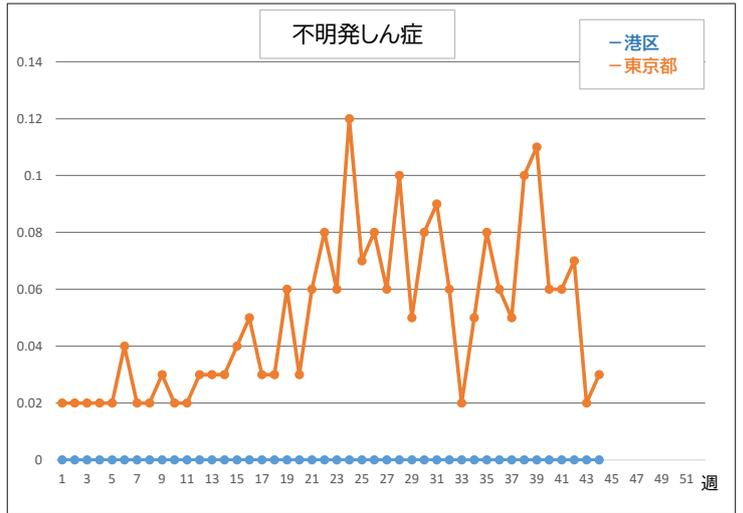
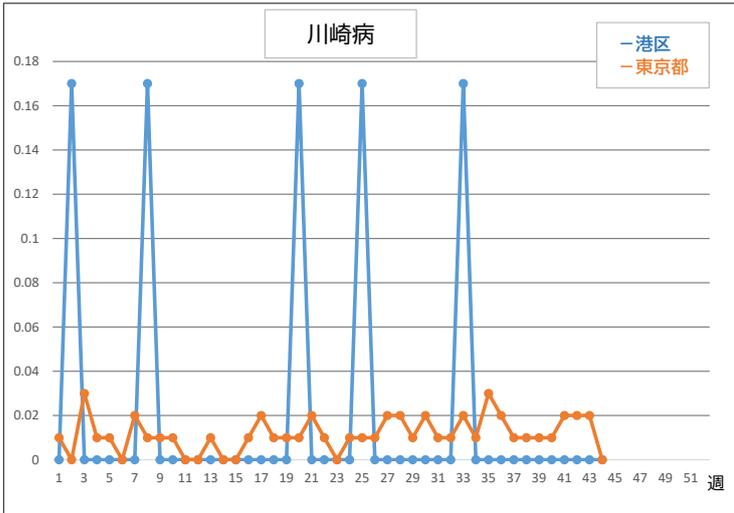
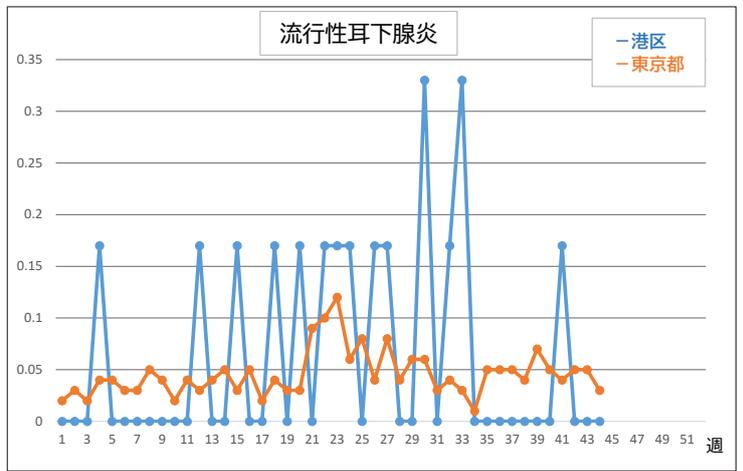
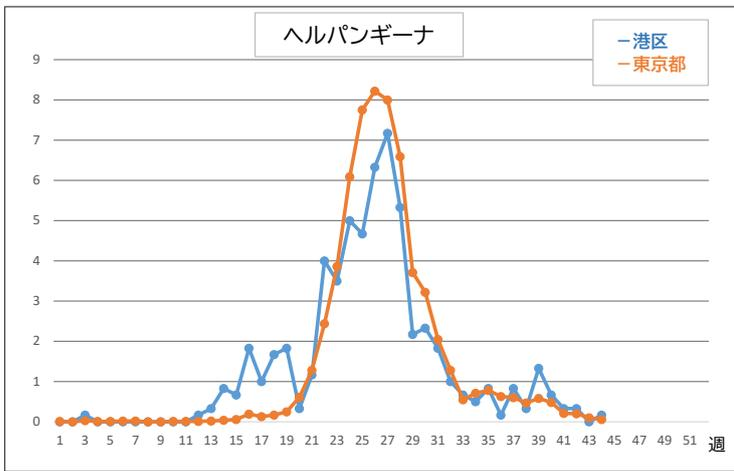


定点把握対象疾患 定点医療機関当たり報告数





※協力医療機関数は、小児科疾患6、インフルエンザ・新型コロナウイルス感染症9、眼科疾患0です。

定点把握対象疾患 報告数

週数	第40週	第41週	第42週	第43週	第44週	2023年 累計
期間	2023年10月2日 - 2023年10月8日	2023年10月9日 - 2023年10月15日	2023年10月16日 - 2023年10月22日	2023年10月23日 - 2023年10月29日	2023年10月30日 - 2023年11月5日	
RSウイルス感染症	0	0	0	1	0	223
咽頭結膜熱	15	21	18	21	16	231
A群溶血性レンサ球菌咽頭炎	11	17	19	28	31	374
感染性胃腸炎	8	9	11	7	3	634
水痘	2	0	0	2	1	66
手足口病	11	6	10	3	2	169
伝染性紅斑	1	0	0	0	0	2
突発性発しん	1	0	4	0	0	76
ヘルパンギーナ	4	2	2	0	1	357
流行性耳下腺炎	0	1	0	0	0	16
川崎病	0	0	0	0	0	5
不明発しん症	0	0	0	0	0	0
インフルエンザ	140	112	126	145	86	1914
新型コロナウイルス感染症/ COVID-19	27	14	14	15	13	1428
急性出血性結膜炎	0	0	0	0	0	0
流行性角結膜炎	0	0	0	0	0	0

～東京都全体で注目される定点把握対象疾患～

- ・インフルエンザの定点当たり報告数は16.99で、前週より減少していますが、注意報レベルが続いています。
- ・咽頭結膜熱の保健所別の患者報告数が31保健所中14保健所で警報レベルが継続し、保健所管内人口の合計は、東京都全体の48.77%となり警報レベルが続いています。

～港区で注目される定点把握対象疾患～

- ・インフルエンザの定点当たりの報告数は9.56で、前週より減少していますが、注意報レベルが続いています。
- ・警報レベルが続いている咽頭結膜熱、増加が続いているA群溶血性レンサ球菌咽頭炎に注意が必要です。
- ・手洗いと咳エチケット等、基本的な感染対策を心がけましょう。